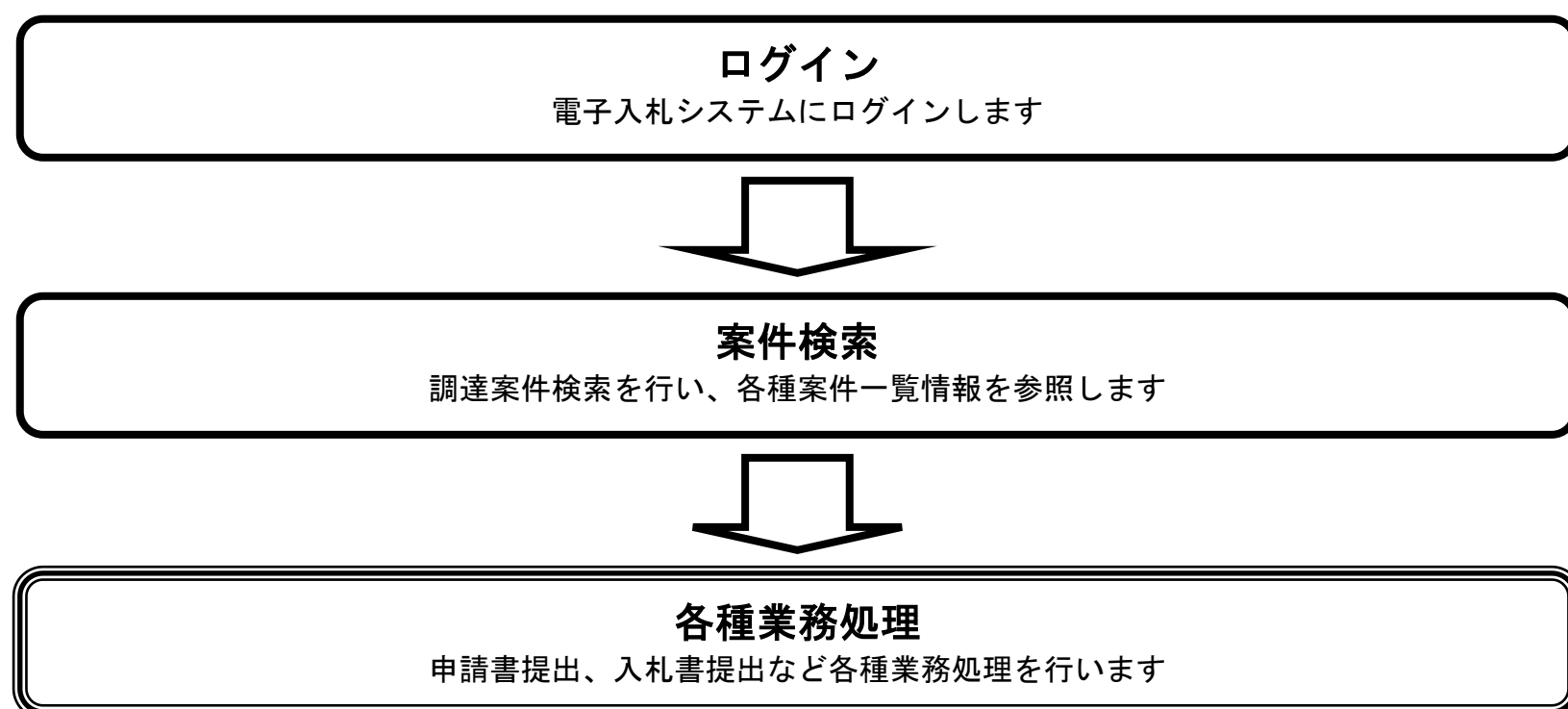
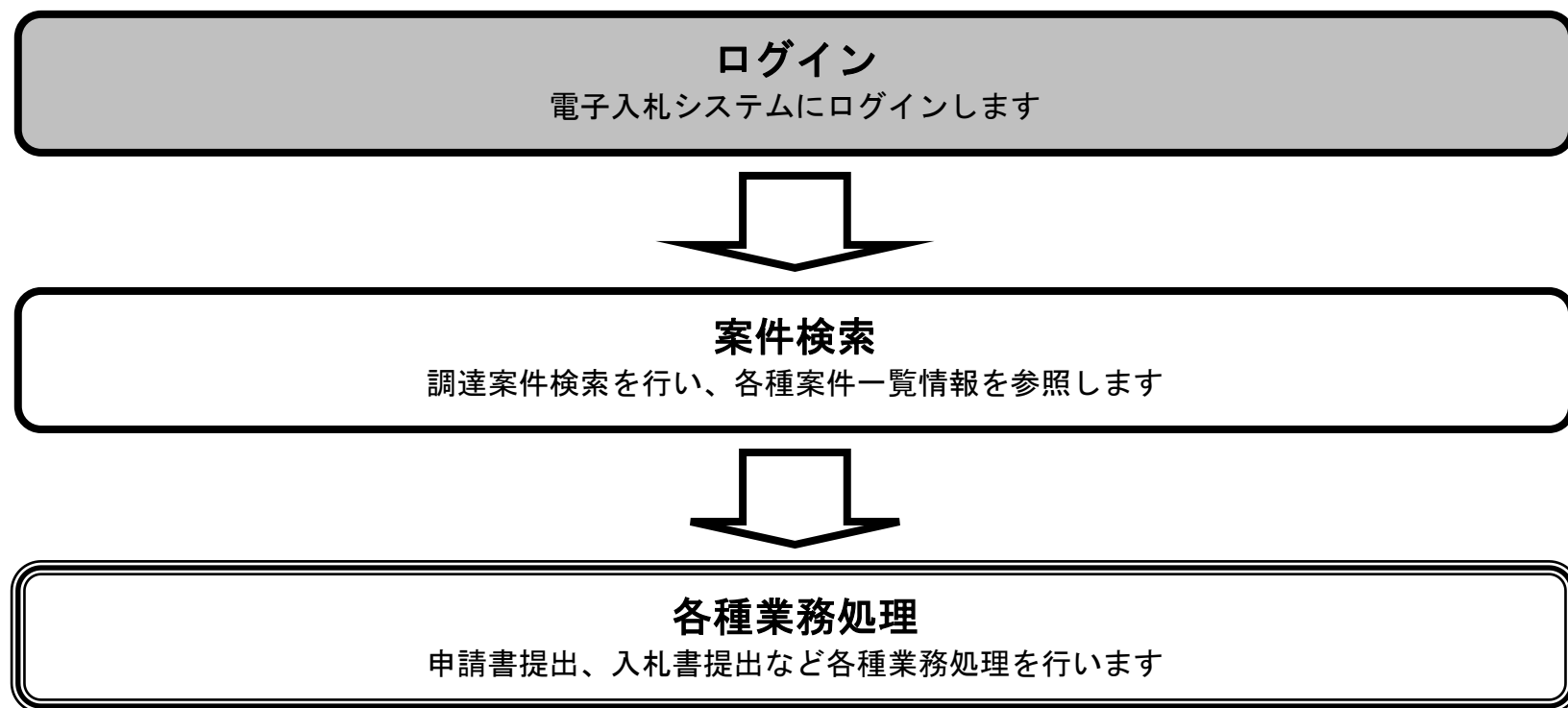


1.2. 基本操作



1.2.1. 電子入札システムにログインするには？



電子入札システムにログインするには？

画面説明

調達機関の選択を行う画面です。

操作手順

調達機関①を選択し、確定②を押下することにより、「利用者登録／電子入札」選択画面に遷移します。



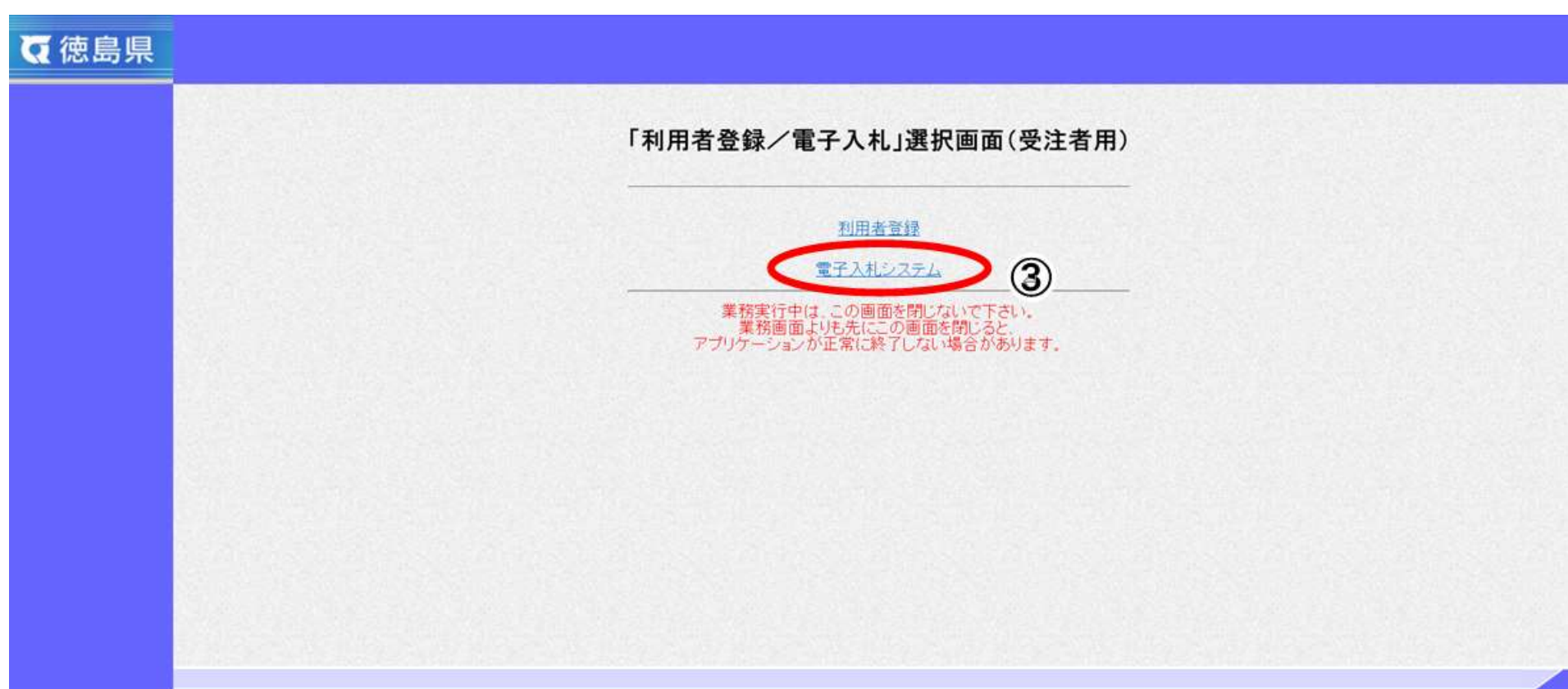
電子入札システムにログインするには？

画面説明

利用者登録もしくは、電子入札システムの選択を行う画面です。

操作手順

電子入札システム③を押下することにより、「CALS/EC 電子入札システム 受注者クライアント」画面に遷移します。



電子入札システムにログインするには？

画面説明

電子入札システムの受注者機能を起動します。

操作手順

電子入札システムボタン④を押下します。**※時刻が表示されるまで操作しないでください。**

【補足説明】

自動で次画面に遷移するので、操作を行わないでください。

注) 時刻表示がされない場合は、再設定が必要な場合があります。

設定方法は、カードを取得された認証会社へお問合せ下さい。



電子入札システムにログインするには？

画面説明

IC カード情報の確認を行います。

操作手順

IC カードを IC カードリーダーに差し込み、PIN 番号⑤を入力後、OK ボタン⑥を押下します。



案件の検索条件を設定する画面です。
条件に応じた実施予定案件数の表示、調達案件（案件の登録・審査）や入札案件（案件の開札）の一覧画面表示を選択できます。

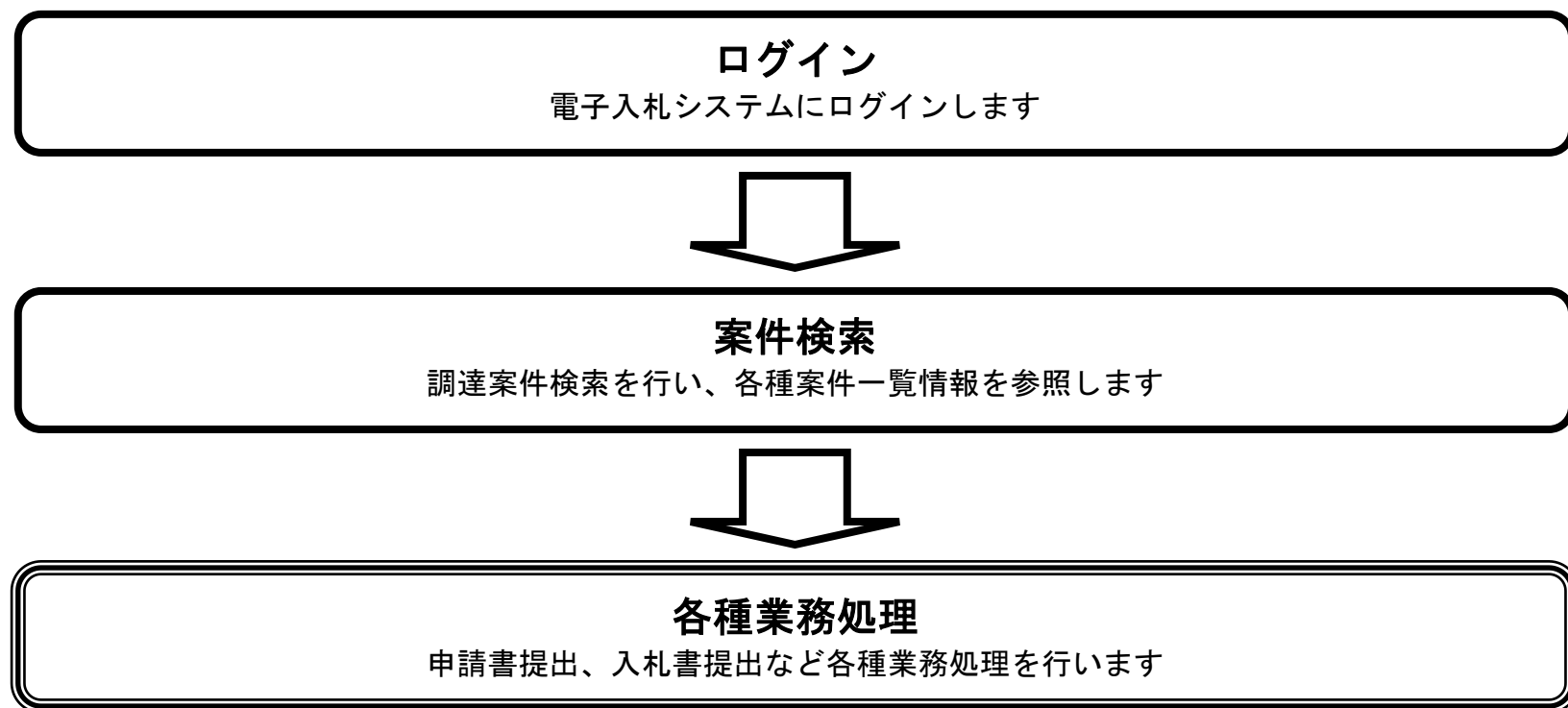
案件の検索条件⑦を設定し、申請等締切予定案件の「調達案件一覧」⑧、入札締切予定案件の「入札状況一覧」⑧、開札予定案件の「入札状況一覧」⑧を押下することにより、各々の一覧画面を表示します。

「申請書提出」もしくは「受付票・通知書の確認」を行う場合には、『1.2.2.1.調達案件を検索するには』を参照します。
「入札書提出」を行う場合は、『1.2.2.2.入札案件を検索するには』を参照します。

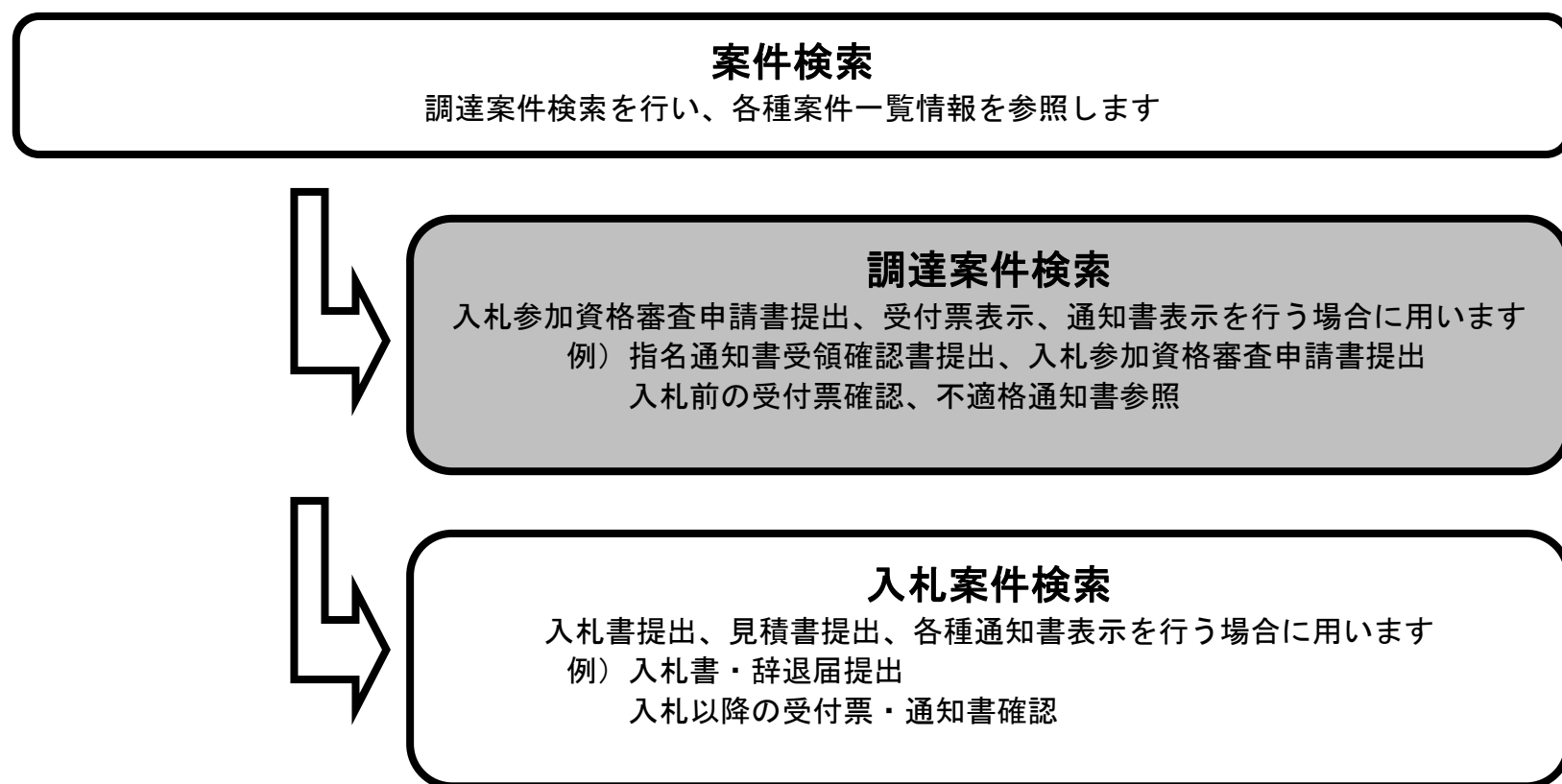
- ・画面上の条件検索項目について
検索日付：任意
表示件数：必須（デフォルト 10 件）
案件表示順序：必須（デフォルト 案件名称 昇順）

徳島県電子入札システム操作マニュアルー受注者編ー

1.2.2. 案件の検索を行うには？



1.2.2.1. 調達案件を検索するには？



調達案件を検索するには？

画面説明

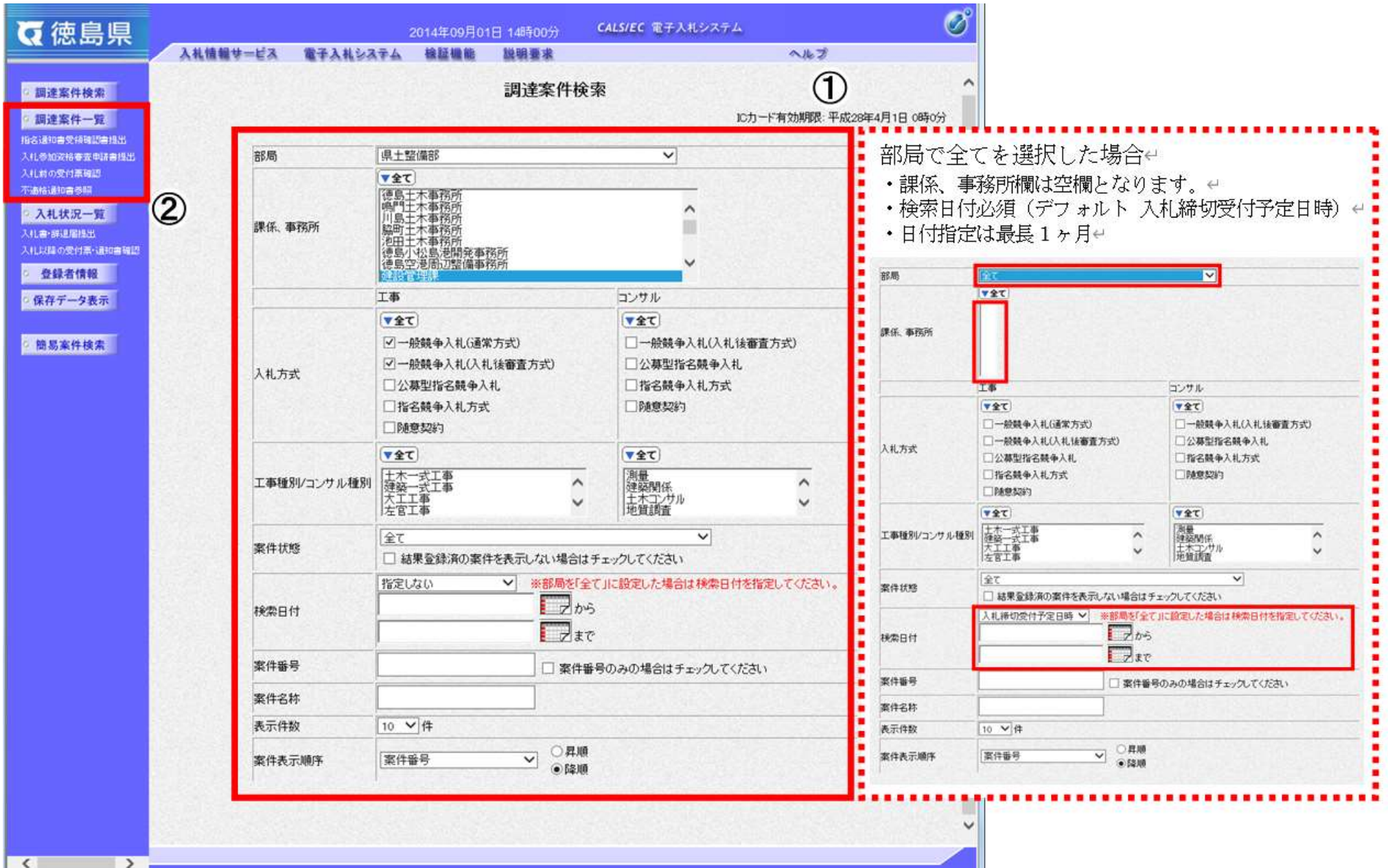
案件の検索条件を設定する画面です。
条件に応じた調達案件（案件の登録・審査）や入札案件（案件の開札）の一覧画面表示を選択できます。

操作手順

案件の検索条件①を設定し、左メニューの調達案件一覧ボタン②を押下することにより、調達案件一覧画面を表示します。

【補足説明】
調達案件一覧画面からは、「入札参加資格審査申請書の提出（受付票・通知書の確認）」や「指名通知書の確認／受領確認書の提出」などを行います。
「入札書提出」を行う場合は、『1.2.2.2.入札案件を検索するには』を参照します。

- ・画面上の条件検索項目について
- 部局：必須（全て選択可能 部局で「全て」を選択した場合、課係、事務所欄は空欄となります。）
- 課係、事務所：必須（全て選択可能 部局で「全て」を選択した場合、課係、事務所欄は空欄となります。）
- 入札方式：必須（全て選択可能）
- 工事種別／コンサル種別：任意
- 案件状態：任意
 - ※「結果登録済の案件を表示しない場合はチェックしてください」にチェックを入れると、過去の案件は一覧に表示されなくなります。
- 検索日付：任意（部局で「全て」を選択した場合、検索日付は必須。日付指定は最長 1 ヶ月。デフォルト 入札締切受付予定日時）
- 案件番号：任意（25 桁で入力します）
 - ※「案件番号のみの場合はチェックしてください」にチェックを入れると、案件番号のみを条件にして検索します。（他の検索条件は無効になります）
- 案件名称：任意
- 表示件数：必須（デフォルト 10 件）
- 案件表示順序：必須（デフォルト 案件番号 降順）



調達案件を検索するには？

画面説明

メインメニューで設定した条件に該当する案件情報の一覧を表示します。

操作手順

この画面より、「申請書の提出」や「指名通知書の確認」を行う案件の選択を行います。

【補足説明】

「申請書の提出」を行う場合には、『2.1.2.1.（2.2.2.1／2.3.2.1.）入札参加資格審査申請書を提出するには？』を参照します。
「指名通知書の確認」を行う場合には、『2.4.2.1.指名通知書を確認するには？』を参照します。

・左メニュー項目について

調達案件検索：メインメニューに遷移します

調達案件一覧：現在の画面

入札状況一覧：入札書を提出する際の一覧画面に遷移します。

・ページインデックスについて

ページインデックスリンク【A】押下により表示件数×ページインデックス番号の案件が表示されます。

例：表示件数が 10 件で 3 リンク押下時は 31 から 40 件までが表示されます。

徳島県

2019年04月15日 16時55分

CALS/EC 電子入札システム

入札情報サービス電子入札システム検証機能説明要求ヘルプ

調達案件検索

調達案件一覧

指名通知書受領確認書提出

入札参加資格審査申請書提出

入札時の受付票確認

不適合通知書参照

入札状況一覧

入札書・辞退届提出

入札以降の受付票・通知書確認

登録者情報

保存データ表示

簡易案件検索

調達機関(部局) 県土整備部

企業ID 3600000099800008

住所 徳島市万代町1丁目1番地

企業名称 テスト3株式会社

代表者氏名 テスト 三

案件表示順序 案件番号

昇順

降順

表示案件 1-4

全案件数 4

最新表示

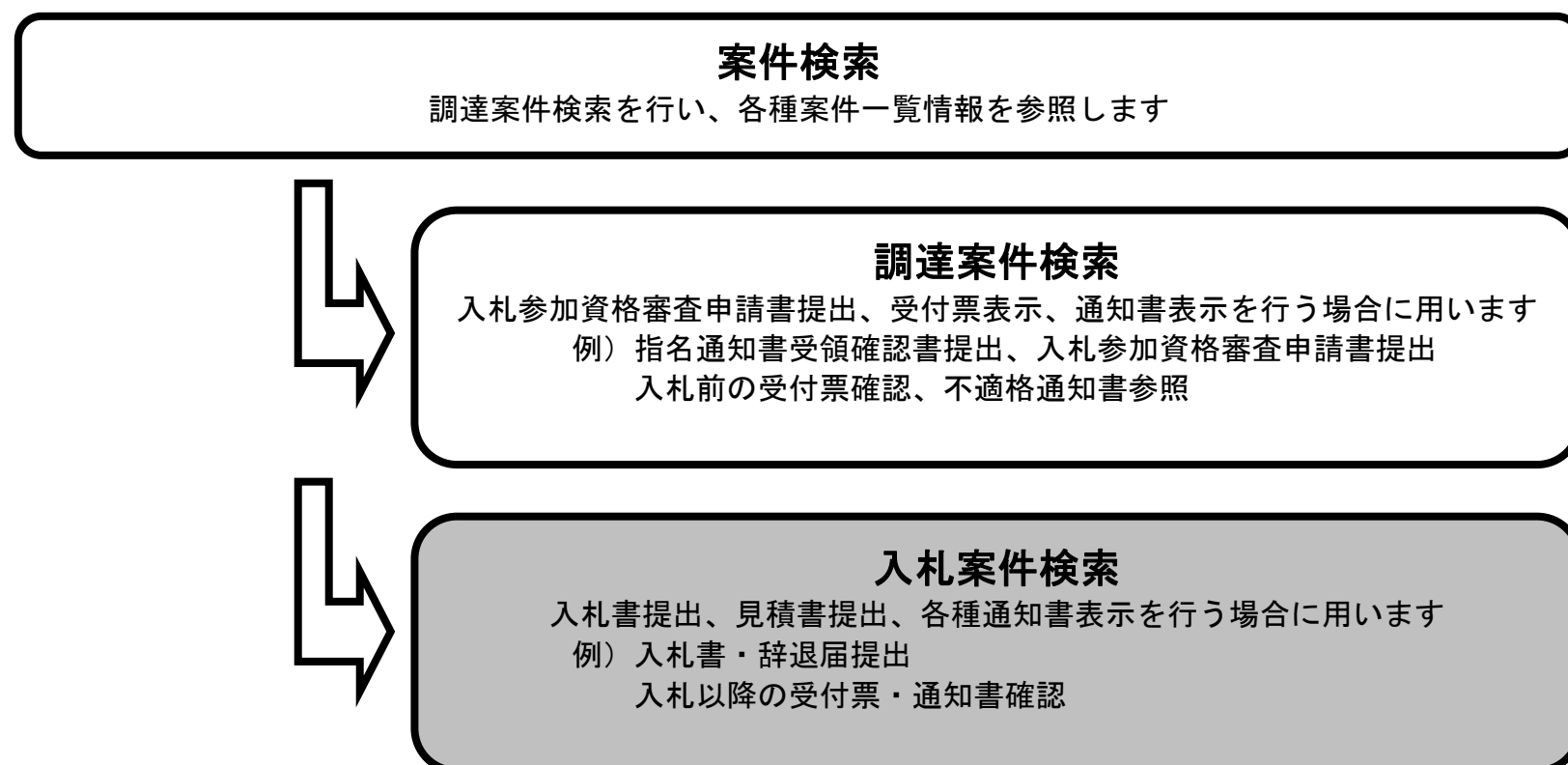
最新更新日時 2019.04.15 16:55

調達案件情報		入札方式	入札参加資格審査申請書				受領確認/提出意思確認書				技術提案書				企業プロバイ	摘要
番号	調達案件名称		提出	再提出	受付票	通知書	通知書	提出	再提出	受付票	提出	再提出	受付票	通知書		
1	平成31年度 病院新築工事管	一般競争入札(通常方式)	提出													
2	平成31年度 病院新築工事電気	一般競争入札(通常方式)	提出													
3	平成31年度 高等学校改築工事管	一般競争入札(入札後審査方式)	提出													
4	平成31年度 高等学校改築工事電気	一般競争入札(入札後審査方式)	提出													

表示案件 1-4
全案件数 4

徳島県電子入札システム操作マニュアルー受注者編ー

1.2-11

1.2.2.2. 入札案件を検索するには？

入札案件を検索するには？

画面説明

案件の検索条件を設定する画面です。
入札書提出を行う場合の入札状況一覧画面を表示させます。

操作手順

案件の検索条件①を設定し、左メニューの入札状況一覧ボタン②を押下することにより、入札状況一覧画面を表示します。
案件番号のみのチェックボックスをチェックした場合、他の検索条件は無効となります。

【補足説明】
入札状況一覧画面からは、「入札書の提出」や各種通知書（締切通知書、落札者決定通知書など）の確認を行います。

- ・画面上の条件検索項目について
- 部局：必須（全て選択可能 部局で「全て」を選択した場合、課係、事務所欄は空欄となります。）
- 課係、事務所：必須（全て選択可能 部局で「全て」を選択した場合、課係、事務所欄は空欄となります。）
- 入札方式：必須（全て選択可能）
- 工事種別／コンサル種別：任意
- 案件状態：任意
- ※「結果登録済の案件を表示しない場合はチェックしてください」にチェックを入れると、過去の案件は一覧に表示されなくなります。
- 検索日付：任意（部局で「全て」を選択した場合、検索日付は必須。日付指定は最長 1 ヶ月。デフォルト 入札締切受付予定日時）
- 案件番号：任意（25 桁で入力します）
- ※「案件番号のみの場合はチェックしてください」にチェックを入れると、案件番号のみを条件にして検索します。（他の検索条件は無効になります）
- 案件名称：任意
- 表示件数：必須（デフォルト 10 件）
- 案件表示順序：必須（デフォルト 案件番号 降順）



入札案件を検索するには？

画面説明

メインメニューで設定した条件に該当する案件情報の一覧を表示します。

操作手順

この画面より、入札書の提出（辞退届）、受付票の表示、各種通知書の表示を行う案件の選択を行います。

【補足説明】

- 「入札書の提出」を行う場合には、『3.1.2.1.入札書を提出するには？』を参照します。
- 「入札書受付票の確認」を行う場合は、『3.1.3.1.入札書受付票を確認するには？』を参照します。
- 「入札締切通知書の確認」を行う場合は、『3.1.4.1.入札締切通知書を確認するには？』を参照します。
- 「落札者決定通知書の確認」を行う場合は、『3.1.7.1.落札者決定通知書を確認するには？』を参照します。

・左メニュー項目について

- 調達案件検索：メインメニューに遷移します
- 調達案件一覧：申請書提出、申請書受付票および通知書を確認する際の一覧画面に遷移します
- 入札状況一覧：現在の画面

・ページインデックスについて

ページインデックスリンク【A】押下により表示件数×ページインデックス番号の案件が表示されます。
例：表示件数が 10 件で 3 リンク押下時は 31 から 40 件までが表示されます。

徳島県

2014年09月01日 14時29分

CALS/EC 電子入札システム

ヘルプ

入札情報サービス

電子入札システム

検証機能

説明要求

調達案件検索

調達案件一覧

指名通知書受領確認書提出

入札参加資格審査申請書提出

入札前の受付票確認

不適合通知書参照

入札状況一覧

入札書・辞退届提出

入札以降の受付票・通知書確認

登録者情報

保存データ表示

簡易案件検索

入札状況一覧

企業ID 3600000099300007

企業名称 徳島テスト7株式会社

代表者氏名 テスト 七郎

表示案件 1-4

全案件数 4

1

最新表示【A】

最新更新日時 2014.09.01 14:28

番号	調達案件名称	入札方式	入札/再入札/見積	辞退届	受付票/通知書一覧	企業プロパティ	摘要	状況
1	平成26年度 高等学校改築工事電気	一般競争入札 (入札後審査方式)						
2	平成26年度 高等学校改築工事管	一般競争入札 (入札後審査方式)						
3	平成26年度 病院新築工事電気	一般競争入札 (通常方式)						
4	平成26年度 病院新築工事管	一般競争入札 (通常方式)						

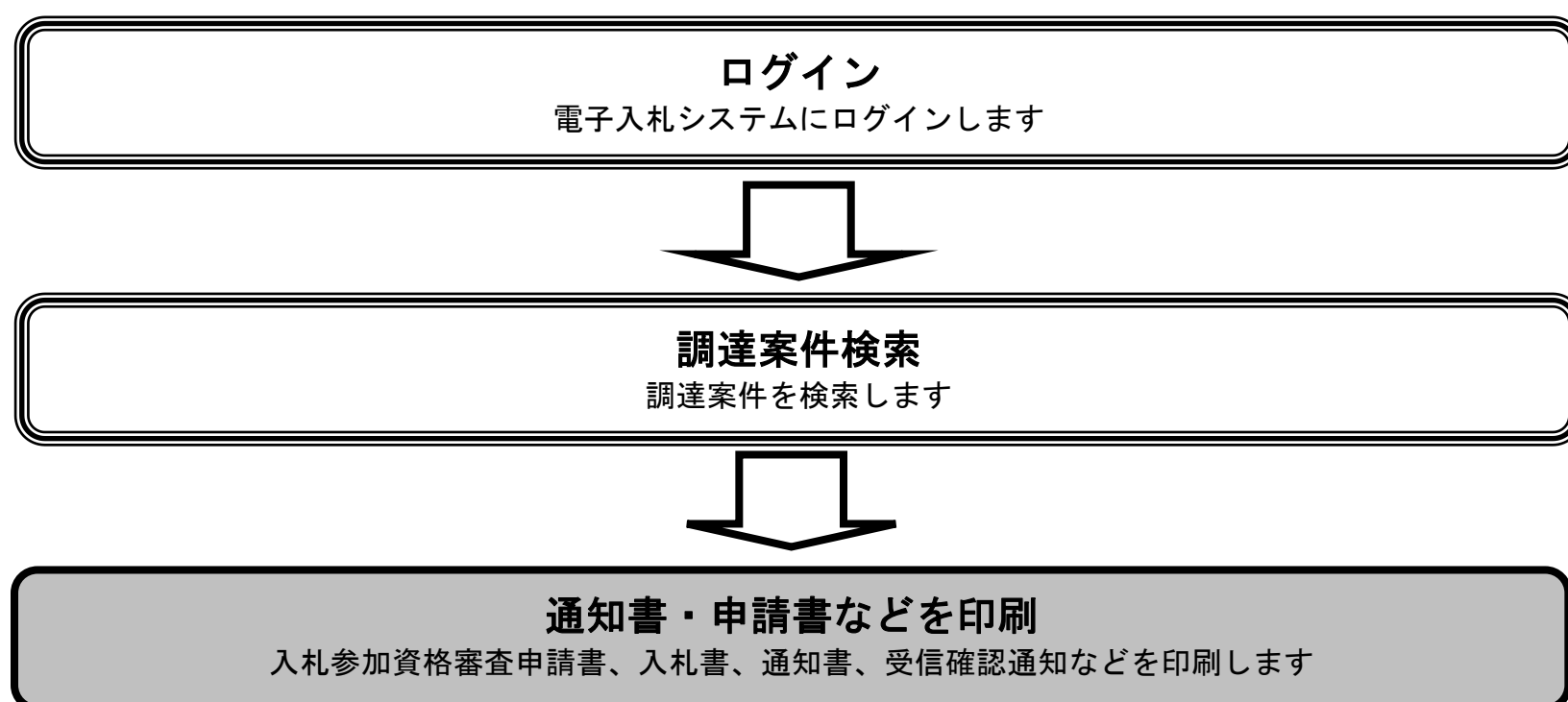
表示案件 1-4

全案件数 4

1

【A】

1.2.3. 通知書・申請書を印刷するには？



通知書・申請書を印刷するには？

申請書提出

受付票受理

通知書受理

ログイン

調達案件検索

申請書提出

申請書表示

申請書印刷

申請書保存

画面説明

【入札参加資格審査申請書表示画面】
提出済みの入札参加資格審査申請書を表示した画面です。

操作手順

通知書・申請書などの印刷ボタン①を押下することにより、新規ウィンドウにて印刷画面を表示します。



通知書・申請書を印刷するには？

申請書提出

受付票受理

通知書受理

ログイン

調達案件検索

申請書提出

申請書表示

申請書印刷

申請書保存

画面説明

【新規ウィンドウ】

入札参加資格審査申請書を印刷するための画面です。

操作手順

通知書・申請書などの印刷画面の余白区分で右クリックして、メニュー画面から「印刷」②を押下します。
印刷ボタン③を押下して、印刷します。

印刷終了後、閉じるボタン④を押下して画面を閉じて、前画面に戻って下さい。

【補足説明】

入札参加資格審査申請書印刷画面での印刷はブラウザの印刷機能②をご使用願います。

